

# Отправить изображение и Отправить файл

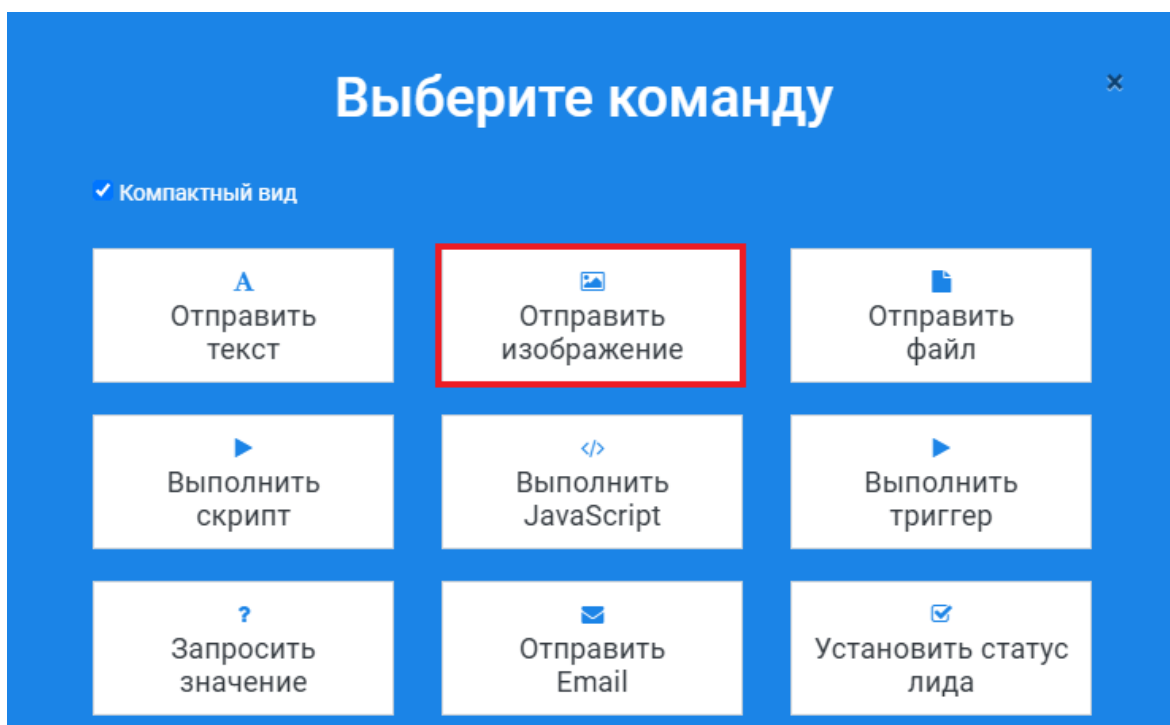
Результатом работы данных команд является сообщение с изображением или файлом отправленное пользователю бота.

Функциональную команду **Отправки изображения** можно использовать для передачи информации пользователю в графическом виде, что часто бывает проще сделать, чем написать текст.

На основании команды **Отправки файла** можно настроить отправку текстового файла, презентации, прайс-листа и файла другого формата.

## Отправить изображение

Данную команду можно добавить в скрипт, выбрав пункт **Отправить изображение** из списка **Команд**:



## Настройка полей

После выбора данной команды в списке **Команд** перед вами откроется диалоговое окно настройки свойств:

## Добавить команду

Настройте свойства команды

☐ Использовать условие

Тип команды:

Отправить изображение

Browse

Файл с изображением:

Выберите файл metabot-ogi.png

Создать

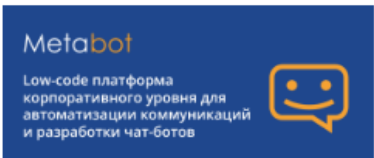


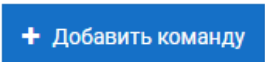
С пунктом **Использовать условие** вы можете познакомиться на странице [Условие выполнения команды JS](#).

В поле **Файл с изображением** необходимо с помощью кнопки **Выберите файл**, загрузить файл с изображением из проводника. Данная команда поддерживает любые графические файлы.

По кнопке **Создать** как итог команда появится в редакторе скрипта:

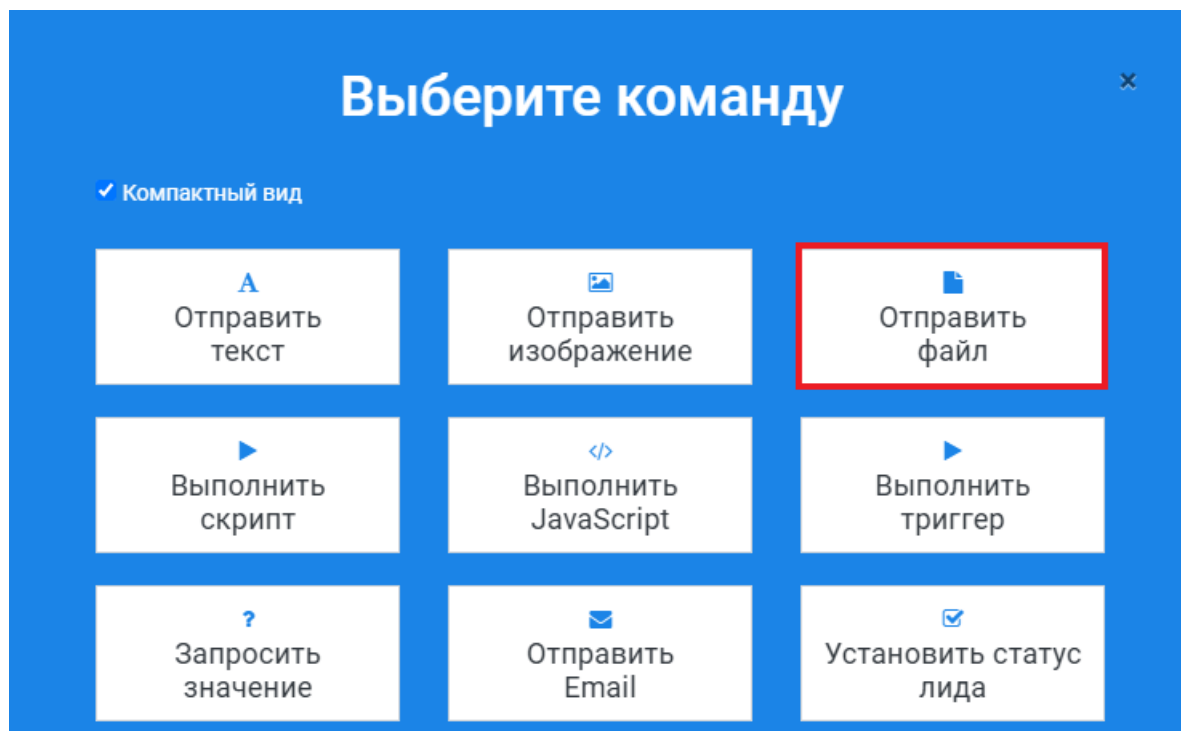
### КОМАНДЫ

Эти команды бот выполняет до того как покажет меню.

КОМАНДА	СОДЕРЖИМОЕ	ОПЕРАЦИИ
Отправить изображение		 
		

# Отправить файл

Данную команду можно добавить в скрипт, выбрав пункт **Отправить файл** из списка **Команд**:



## Настройка полей

После выбора данной команды в списке **Команд** перед вами откроется диалоговое окно настройки свойств:

# Добавить команду

Настройте свойства команды

☐ Использовать условие

Тип команды:

Отправить файл

Browse

Файл:

Выберите файл

Metabot.xlsx

Создать

В поле **Файл** необходимо с помощью кнопки **Выберите файл**, загрузить файл из проводника. Данная команда поддерживает любые форматы файлов.

По кнопке **Создать** как итог команда появится в редакторе скрипта:

КОМАНДЫ

Эти команды бот выполняет до того как покажет меню.

КОМАНДА	СОДЕРЖИМОЕ	ОПЕРАЦИИ
Отправить файл	Metabot.xlsx	<div><div></div><div></div></div>
<div><div>+</div>Добавить команду</div>		